

TUTORIEL : FLUX RSS : Exemple inter actif

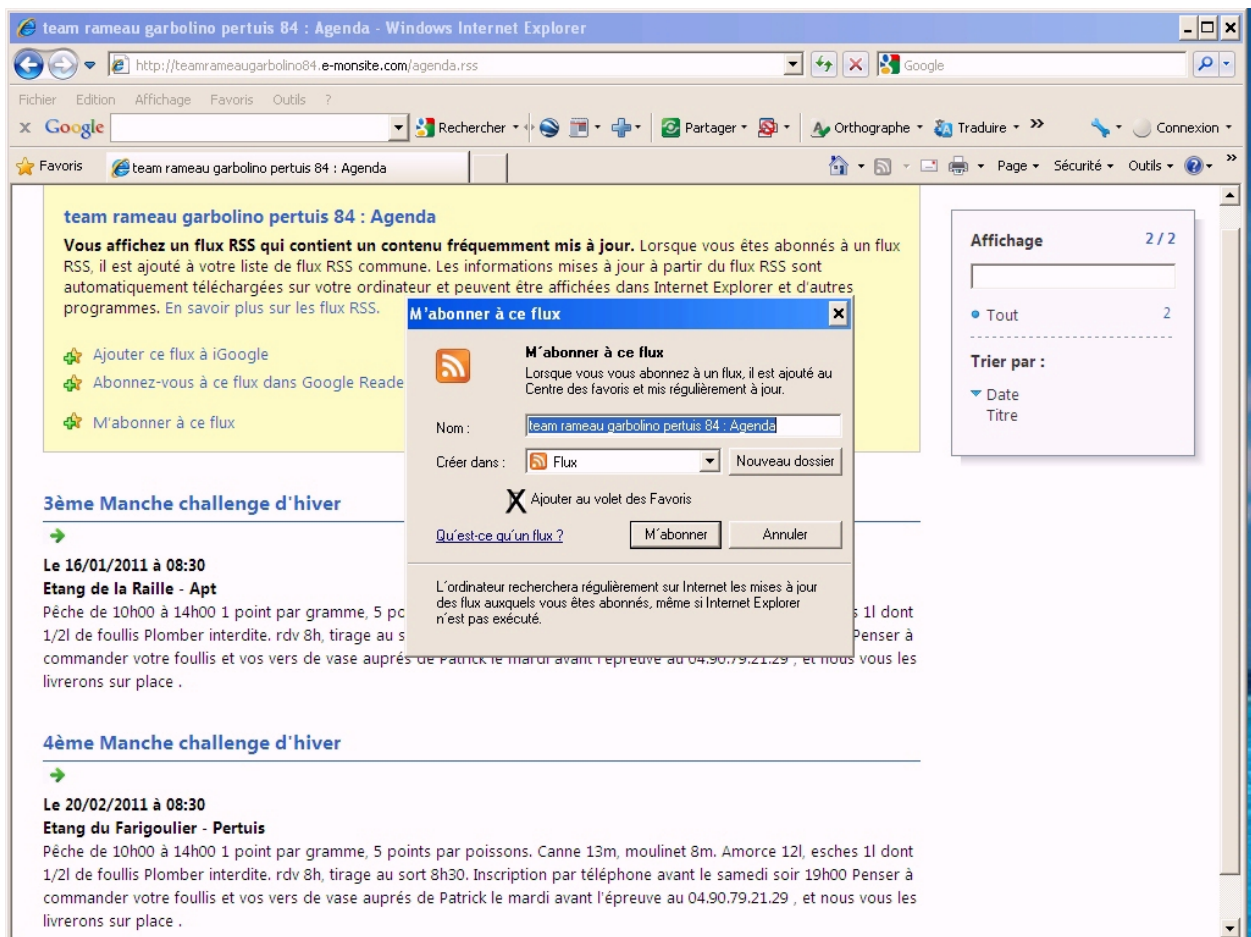
1) - A partir de : <http://www.ispmartino.fr/>

The screenshot shows the homepage of the website. On the left is a green sidebar with a menu: Accueil, Qui-sommes-nous?, Blog-Ispmartino, Historique-Modifs, Direction, Statuts, Articles-Club, Infos-Région-PACA, Infos-Autres-Régions, Liens-intéressants, Contact, and Plandusite. Below the menu is a 'Compteur 1' showing the number 7382. The main content area has a green header with a grid of circles. Below the header, there's a section for 'FLUX RSS : Unique pour le site.' with an RSS icon and a button to 'Actualiser (F5) les pages "Internet" ouvertes, si vous rencontrez des problèmes d'affichage.' The main title is 'LE CLUB : ISTRES SPORTS PECHE SPORTIVE' with a logo. Below it, a welcome message says 'Bienvenue à tous les internautes.' A paragraph explains that many clubs offer an RSS subscription and that users will be notified of updates. It lists two options: 'Présentation du Flux RSS de notre site' (on the current site) and 'Historique-Modifs' (on a specific page). A note for internet users states that this is the homepage. A list of pages follows: 'Blog-ismartino' and 'Infos-Région-PACA', with a note that these are dedicated to competitive fishing in the PACA region and Gard department.

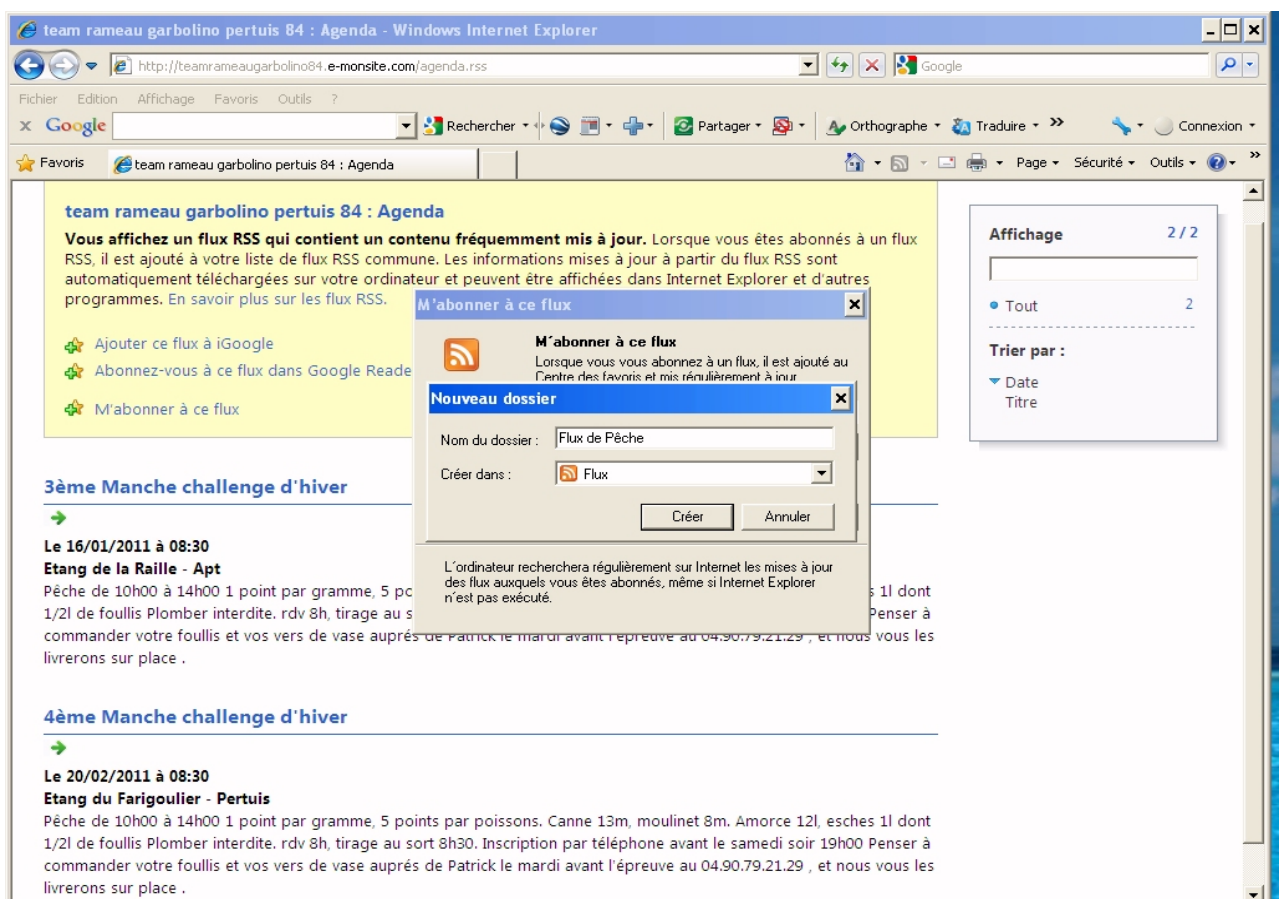
2) - Clic sur l'icône  FLUX RSS : Unique pour le site.

The screenshot shows the RSS feed page. At the top, there's a yellow box with the website URL and a description of RSS. Below this are three links: 'Ajouter ce flux à iGoogle', 'Abonnez-vous à ce flux dans Google Reader', and 'S'abonner à ce flux'. To the right is a sidebar with 'Affichage' (30 / 30) and 'Trier par' (Date, Titre). The main content area lists three updates from the website. Each update has a title 'Mise a jour du site ispmartino', a date and time, and a description of the changes. The first update is from September 30, 2011, at 14:00:00, mentioning a challenge and a calendar update. The second update is from September 18, 2011, at 22:00:00, mentioning a chapter and a challenge. The third update is from September 6, 2011, at 14:00:00, mentioning a competition and a festival.

3) - Clic sur : [S'abonner à ce flux](#)



4) - Cocher «Ajouter au volet des favoris» (facultatif) - **Clic sur « Nouveau dossier »**



5) - **Donner un nom au dossier : Exemple ⇒ Flux de Pêche : Puis Clic sur **Créer****

Puis : **M'abonner**

Vous êtes maintenant abonné à ce flux.

Le contenu mis à jour peut être affiché dans Internet Explorer et dans d'autres programmes qui utilisent la liste de flux commune.

★ Afficher mes flux

www.ispmartino.fr



Istres Sports
IS
Pêche Sportive

Mise à jour du site ispmartino

vendredi 30 septembre 2011, 14:00:00 →

Mis à jour Page Blog-ispmartino - Ajoute challenge d'hiver 2011/2012 du CD 83 dans les calendriers - Ajoute vignette du meme challenge dans infos-Region-PACA

Mise à jour du site ispmartino

dimanche 18 septembre 2011, 22:00:00 →

Mis à jour Page Blog-ispmartino - Ajoute Faites du Sport dans chapitre D du blog Photos et challenge 2012 de TRG Pertuis 84 dans les calendriers - Ajoute vignette du meme challenge dans infos-Region-PACA

104.jpg

Mise à jour du site ispmartino

mardi 6 septembre 2011, 14:00:00 →

Mis à jour Page Blog-ispmartino - modifie reglement concours TPV 84 du 25/09/2011 - Ajoute vignette fete des parcs naturels regionaux du 25 sept 2011

Affichage 28 / 28

Tout 28
• Nouveaux 28

Trier par :

▼ Date
Titre

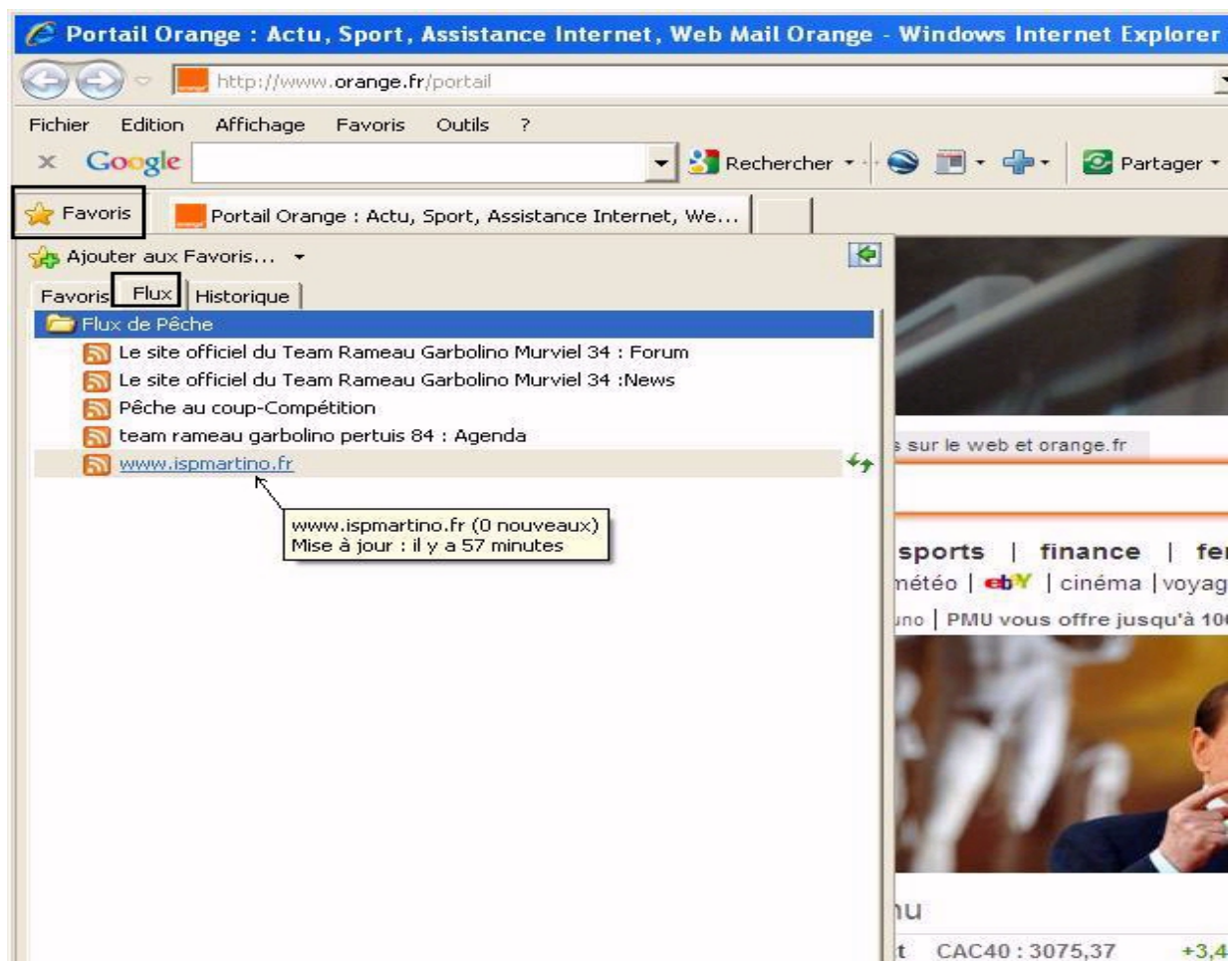
✓ Marquer le flux
comme étant lu

Afficher les propriétés
du flux...

★ Ajouter à iGoogle

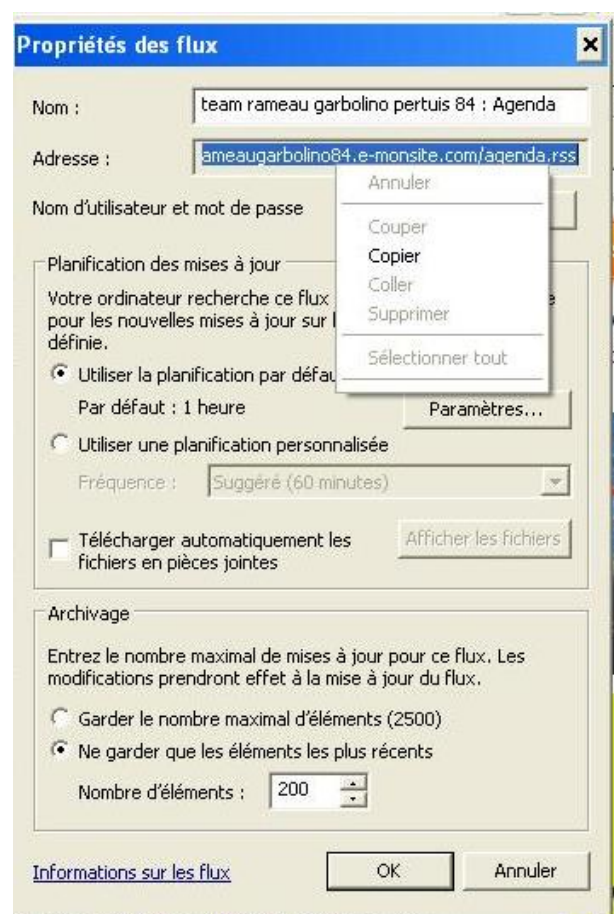
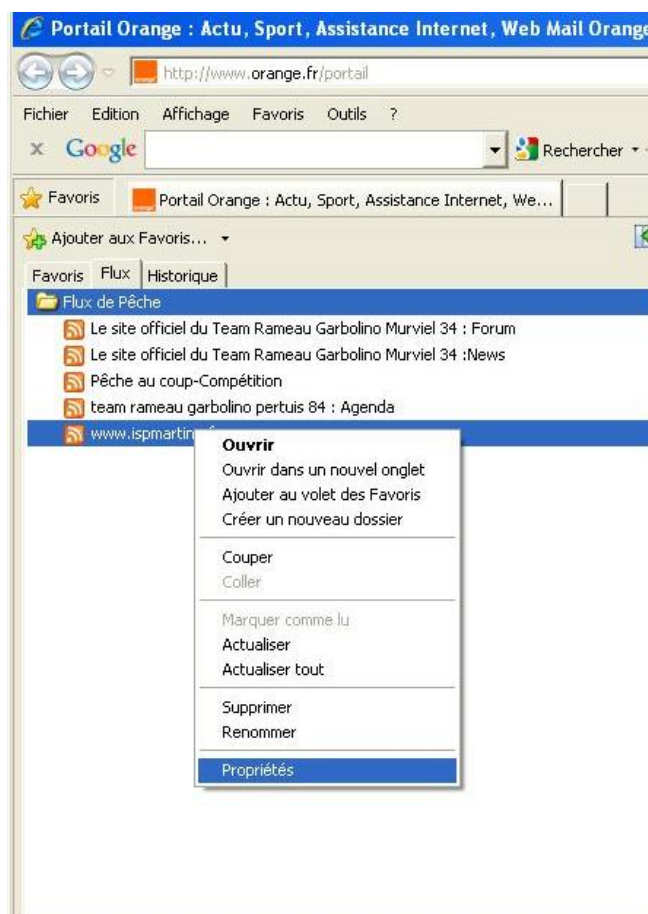
★ S'abonner dans
Google Reader

6) - Vous êtes maintenant abonné au Flux.



7) - Pour accéder aux Flux de pêche et pour visualiser les sites avec modifications : Ouvrir Internet : Favoris / Flux / Flux de Pêche :

Présenter le pointeur sur Flux de pêche et /ou sur chaque site et éventuellement l'ouvrir par un simple « Clic » les sites avec : (X Nouveaux) pour accéder à la description des modifications



8) - Pour connaître l'adresse du flux du site correspondant :

- Clic droit sur le site / Propriétés / sélectionner l'adresse (Déplacement du curseur bouton gauche enfoncé / Clic droit / Copier (Ou CTRL C)
- Vous pouvez également pour l'exemple, vous abonner au flux des sites encadrés.

(Pour afficher la barre des menus : Clic droit sur la partie grise de la page Internet et cocher Barre des menus)

Actuellement rare sont les sites qui proposent clairement, un abonnement au flux RSS pour certaines pages qui seraient susceptibles d'être mises à jour régulièrement.